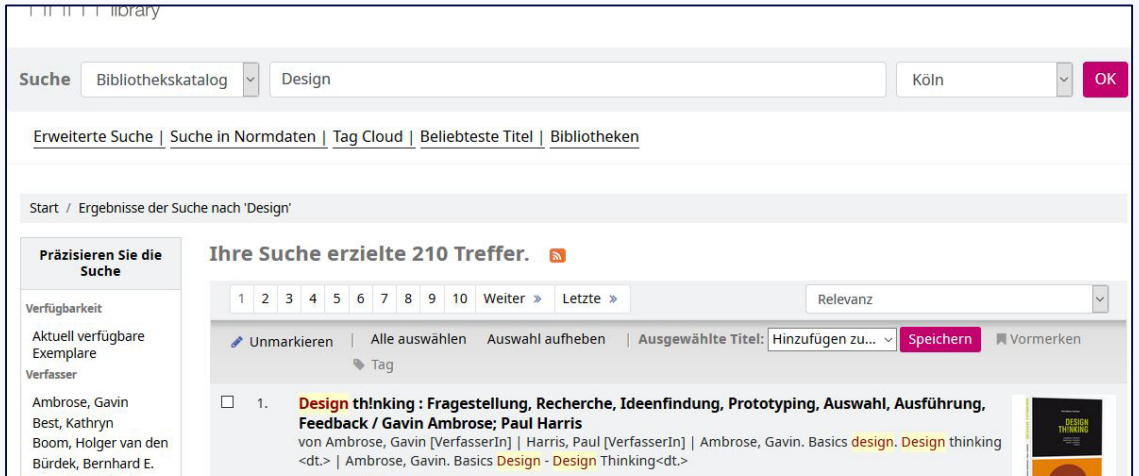


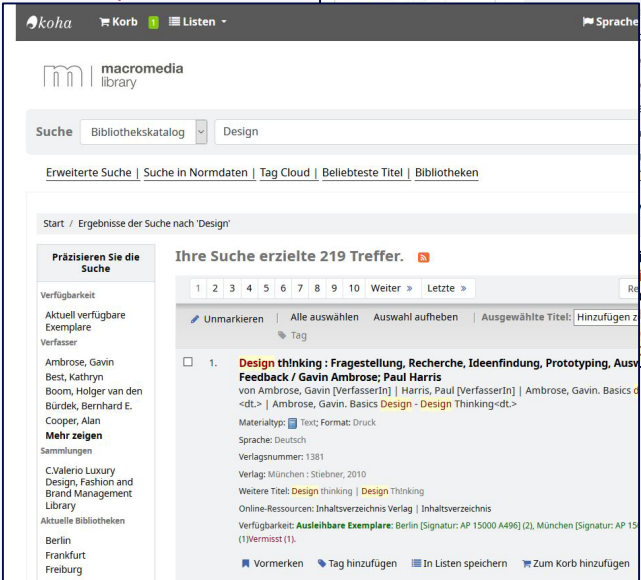
# Bücher der Standortbibliothek vorbestellen

1. Logge dich in dein Bibliothekskonto ein (eine Anleitung findest du unter „Tutorials“).
2. Recherchiere nach Medien im Katalog der Macromedia Library.
3. Klicke auf „Zum Korb hinzufügen“ (siehe Markierung im Bild rechts).
4. Wenn du fertig bist mit der Recherche, klicke auf „Korb“ in der Hauptnavigation (siehe Markierung im Bild rechts).

3)



4)



The screenshots show the Macromedia Library search interface. The top screenshot (labeled 3) shows the search results for 'Design' with 210 hits. The bottom screenshot (labeled 4) shows the search results for 'Design' with 219 hits. Both screenshots show the search bar, navigation tabs, and a list of search results. The first result in both is 'Design thinking: Fragestellung, Recherche, Ideenfindung, Prototyping, Auswahl, Ausführung, Feedback / Gavin Ambrose; Paul Harris'. The bottom screenshot also shows the 'Korb' button in the top navigation bar.

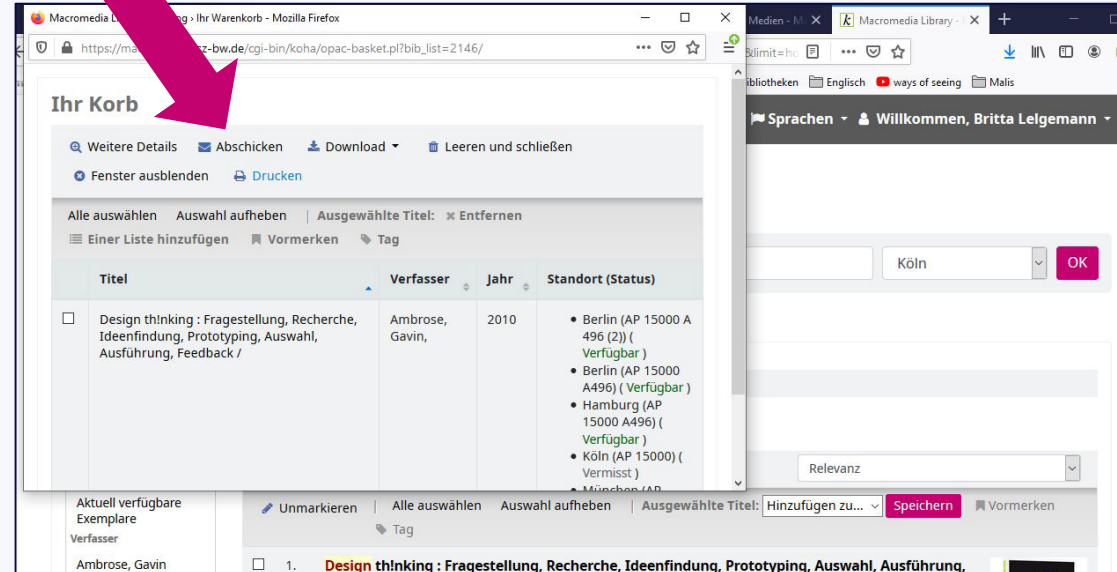
» Es erscheint ein Popup mit einer Auflistung deiner ausgewählten Bücher (siehe Bild rechts).

**5.** Auf „Abschicken“ klicken, um die Bestellung an die lokale Bibliothek zu mailen (siehe Markierung im Bild rechts).

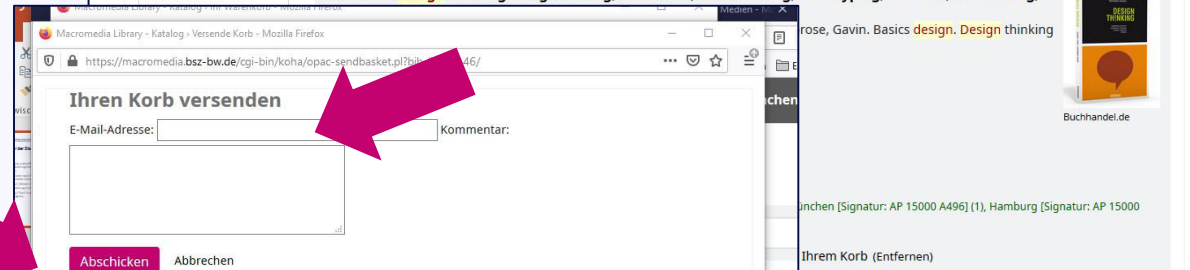
» Als Adresse die E-Mail-Adresse deiner Standortbibliothek eingeben (siehe Markierung im Bild rechts).

» Die Mitarbeiter der Standortbibliothek werden dir dann einen Termin zur Abholung vorschlagen.

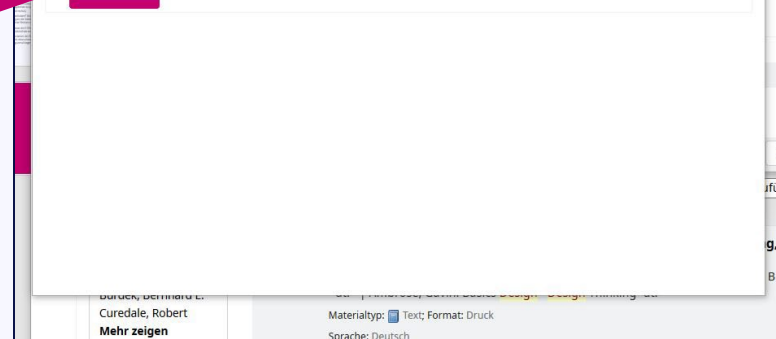
5a)



5b)



5c)





**hochschule**  
macromedia